



syngenta

Syngentina online Zoom radionica



Upute za instaliranje aplikacije ZOOM i za spajanje na webinar

Classification: PUBLIC

Primili ste link za priključenje Syngentinom on line webinaru i ne znate kako se pridružiti? Mi ćemo Vam pomoći!

- Prije svakog zoominara koji organizira Syngenta šaljemo Vam pozivnicu ili Meeting ID na Viber, WhatsApp, SMS ili e-mail. Uz pozivnicu šaljemo točno vrijeme održavanja zoominara koji funkcionira uživo i interaktivan je.
- U zoominar ulazite u zakazano vrijeme - ili direktno putem poveznice koju ćemo poslati, ili unošenjem Meeting ID broja u aplikaciju.


Prije svega, nužno je proći ove korake koji će u nastavku biti detaljno opisani:

1. Instalirajte aplikaciju ZOOM na vaš mobitel ili PC
2. Slijedite link kojeg ćete primiti SMS-om ili po pokretanju aplikacije upišite meeting ID (9 brojeva)
3. Unesite Vaše ime ili nadimak
4. Pritisnite “Join Meeting” i time ste se pridružili webinaru!
5. Isključite audio i video kako bi smanjili ometanje ostalih sudionika webinara

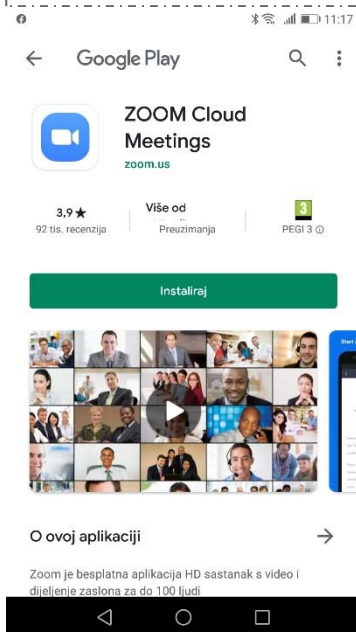
Upute za instaliranje aplikacije ZOOM na Vaš mobitel




- Opcija 1: posjetite Trgovinu Play (Google Play trgovina) i pronađite aplikaciju ZOOM Cloud Meeting koja je potpuno besplatna



Korak 1: pritisnite
“Instaliraj” i pričekajte dok
završi instalacija



Korak 2: pritisnite “Otvori”

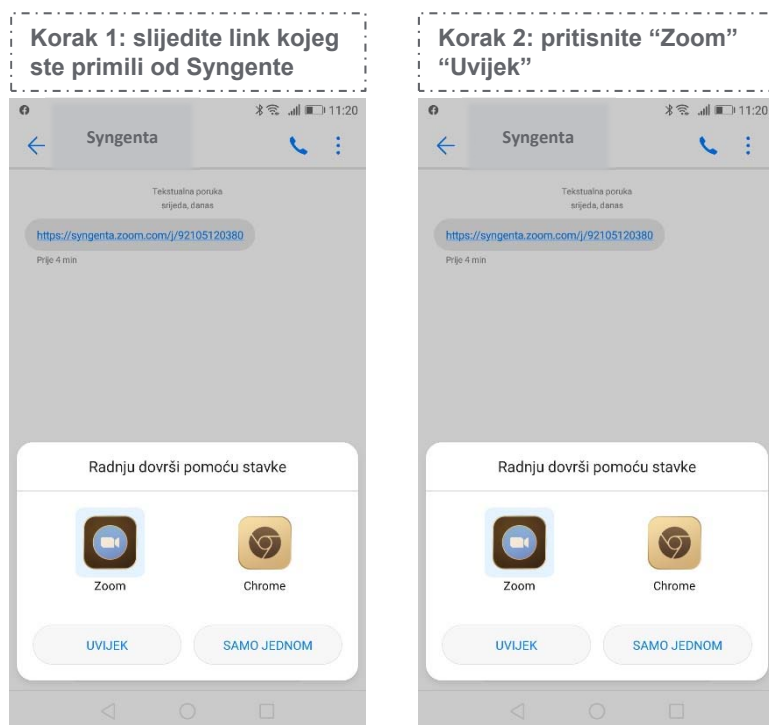


Savjet: za korištenje aplikacije Zoom putem mobitela potrebno je osigurati **wi-fi ili 4G mobilnu vezu** i dovoljno podatkovnog prometa na Vašoj tarifi kako se ne bi izložili nepotrebnom trošku. Za praćenje zoominara preporučamo spojiti slušalice i mobitel postaviti vodoravno za ugodnije praćenje prezentacije.

Upute za instaliranje aplikacije ZOOM na Vaš mobitel





- Opcija 2: kliknite na link kojeg ste dobili putem SMSa, e-maila, Whatsupa ili Vibera i slijedite upute prikazane u ovoj prezentaciji



Upute za instaliranje aplikacije ZOOM na Vaš mobitel



- Ukoliko ne posjedujete aplikaciju, krećete u instalaciju



Upute za priključivanje webinaru nakon instalacije aplikacije Zoom na Vaš mobitel



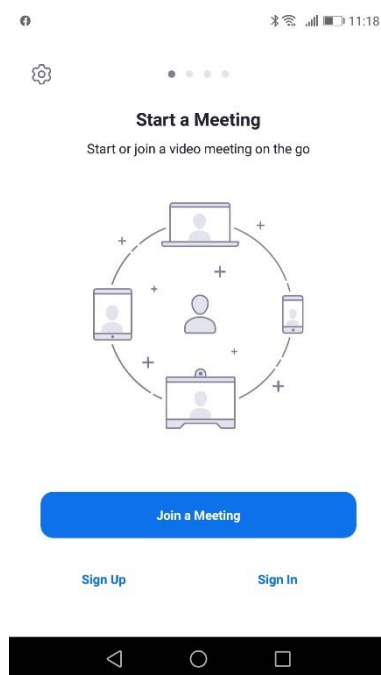
- Opcija 1: pokrenete Zoom aplikaciju koja se sada nalazi na Vašem mobilnom uređaju, unesete Meeting ID i pritisnete “Join a Meeting”
- Opcija 2: nakon što ste instalirali aplikaciju, ponovo pronađite i slijedite link kojeg ste primili od Syngente i automatski, bez unosa koda putem linka se priključujete webinaru

Upute za priključivanje webinaru nakon instalacije aplikacije Zoom na Vaš mobitel

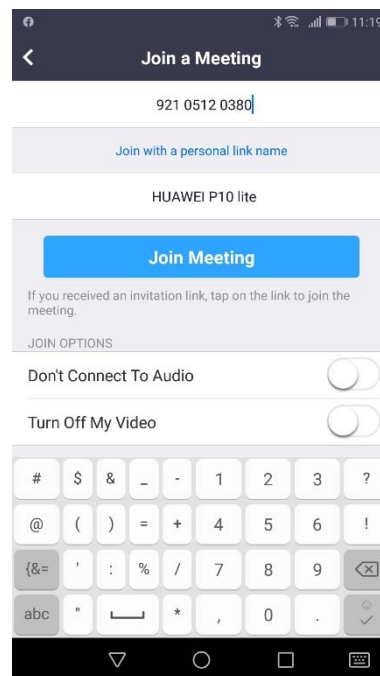


Opcija 1: ulaskom u aplikaciju Zoom slijedite ove korake:

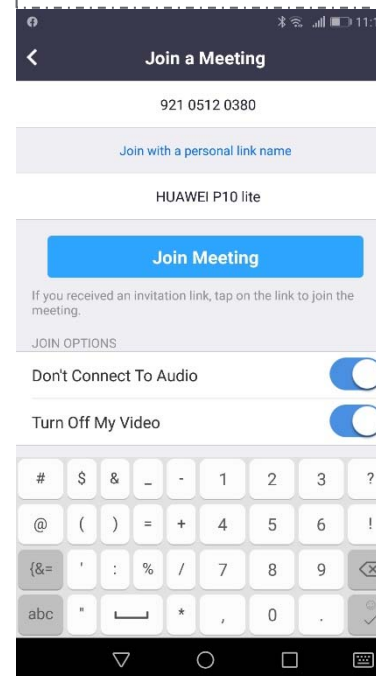
Korak 1: pritisnite “Join a Meeting”



Korak 2: unesete Meeting ID



Korak 3: pritisnete “Join Meeting” te isključite kameru i mikrofons

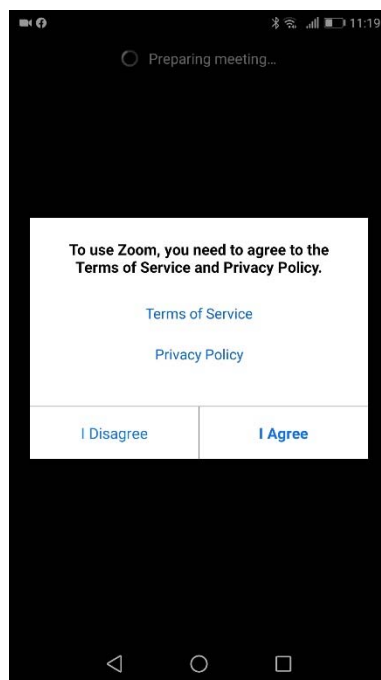


Upute za priključivanje webinaru nakon instalacije aplikacije Zoom na Vaš mobitel

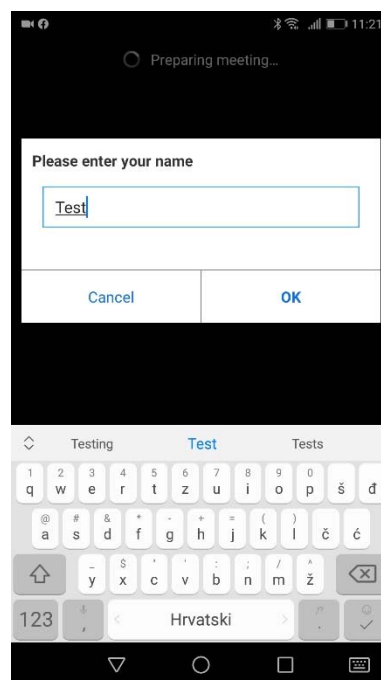


Opcija 2: slijedeći link kojeg ste primili od Syngente (SMSom, e-mailom i sl.)

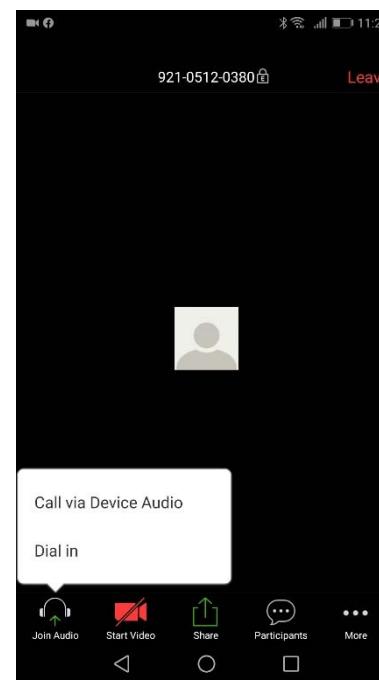
Korak 1: pritisnite “I Agree” kako biste potvrdili uvjete korištenja (samo prvi puta)



Korak 2: unesete svoje ime ili nadimak



Korak 3: pritisnete “Call via Device Audio” te isključite kameru i mikrofon

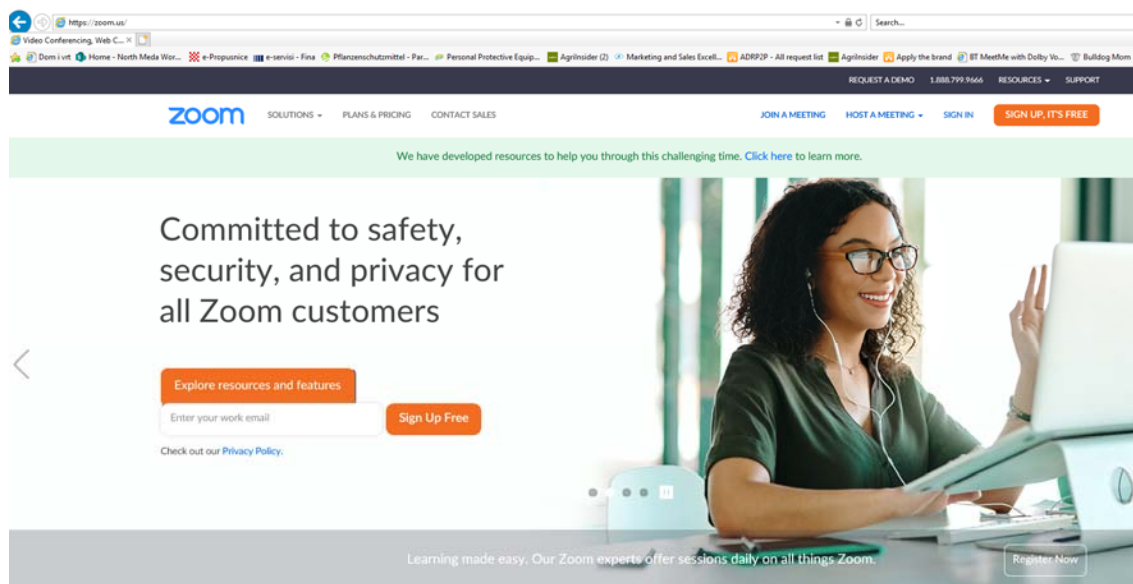


Upute za instaliranje aplikacije ZOOM na Vaš PC



- Posjetite stranicu www.zoom.us

Korak 1: pritisnite “Join a Meeting”

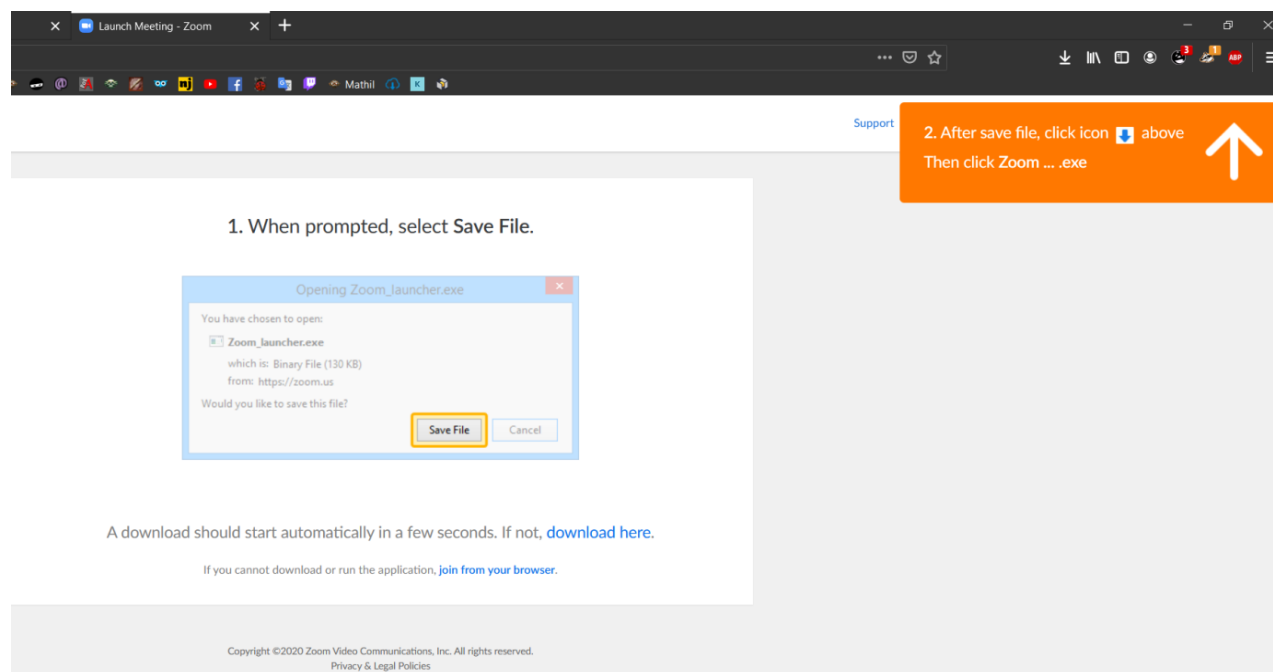


Upute za instaliranje aplikacije ZOOM na Vaš PC



Korak 2: preuzmite ponuđenu .exe datoteku na Vaš PC pritiskom na “Save File”

Korak 3: slijedite uputu koja će se pojaviti i pritisnite strelicu u godnjem dijelu ekrana



Upute za priključivanje webinaru nakon instalacije aplikacije Zoom na Vaš PC

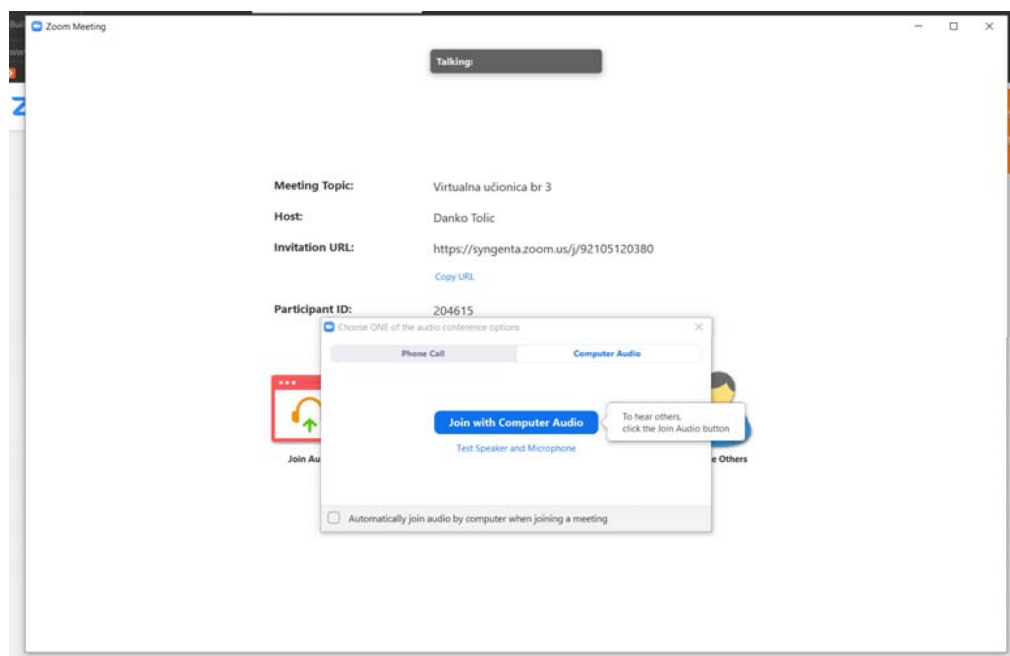


Korak 4: pokrenite aplikaciju, unesite Meeting ID i Vaše ime ili nadimak

Upute za priključivanje webinaru nakon instalacije aplikacije Zoom na Vaš PC



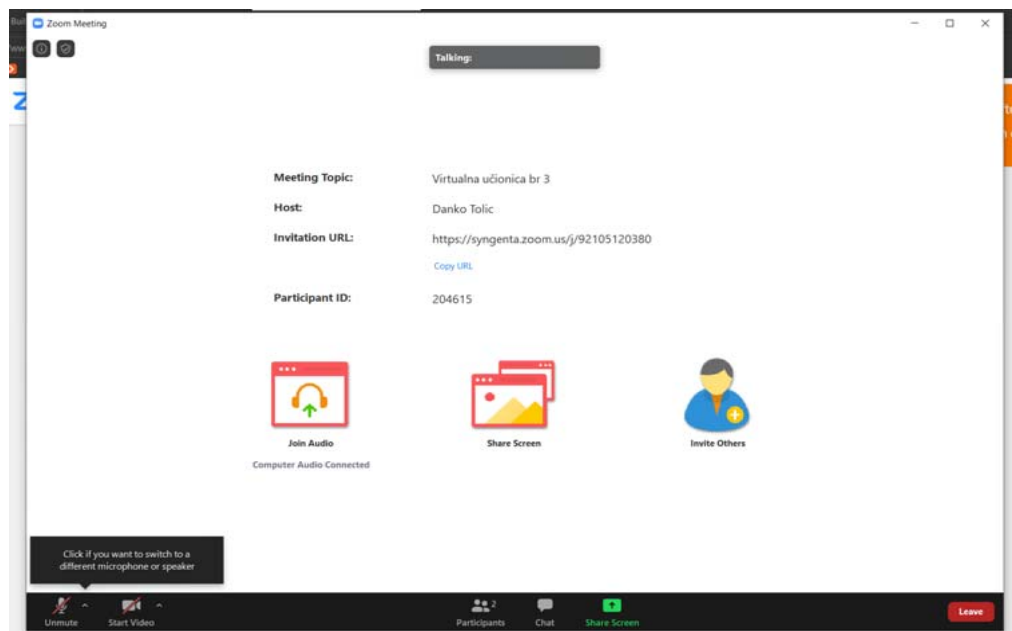
Korak 5: pritisnite “Join with Computer Audio”



Upute za priključivanje webinaru nakon instalacije aplikacije Zoom na Vaš PC



Korak 6: isključite kameru i mikrofonski uređaj i pričekajte početak webinaru



Veselimo se podijeliti naša znanja sa Vama!

